Paso a paso



APRENDE,
INGLES
CON LOS EXPERTOS



Manual para proceso de reinscripción











1) Ingresa a la página https://payments.iga.edu/

2 Ingresa tus datos.

IGA CURSOS DESARROLLO NTC

COLEGIO AMERICAN CENTER EDUCATION USA

Puede ingresar con login tradicional o con su cuenta de Facebook.

Descarga aquí los manuales para realizar tu asignación:
Adultos Inscripción Alumnos nuevos.
Adultos Reinscripción.
Niños y adolecentes.











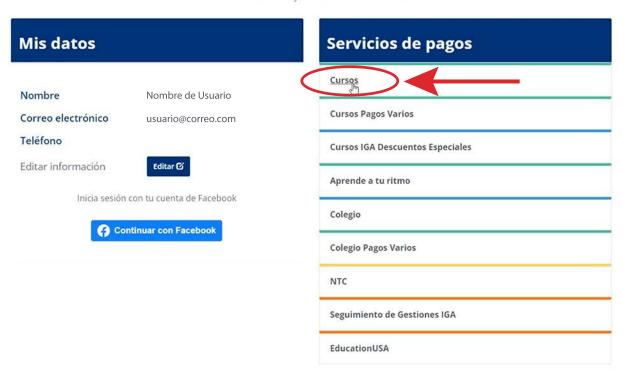




3 Elige la opción Cursos.

Bienvenido

Administra tus datos y selecciona el servicio a usar.













4 Haz click en Ingresar.



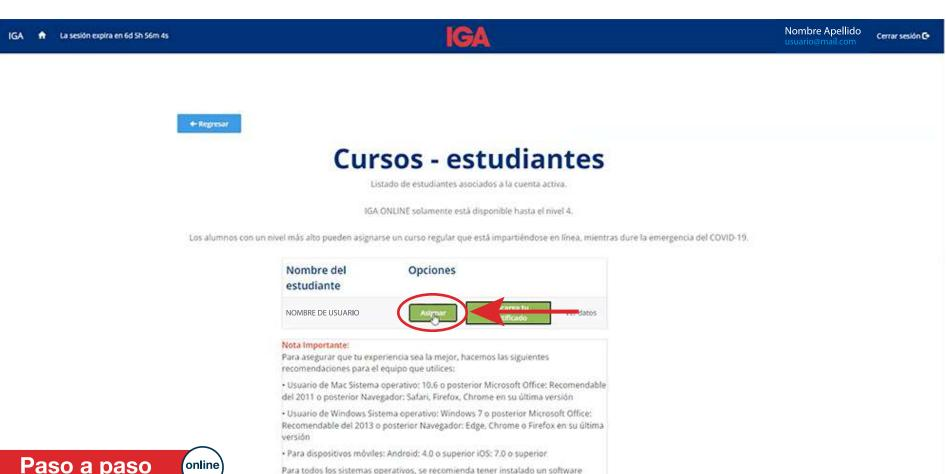








5 Haz click en **Asignar**, para complementar tu ficha de inscripción.





Paso a paso



antivirus actualizado.







6) Asígnate a tu curso. Elije **Online** o **Presencial**.

Cursos - listado

Listado de disponibles para la cuenta activa.

Seleccionar sede Sede seleccionada de acuerdo a tu última asignación: ONLINE Seleccionar otra sede ONLINE PRESENCIAL *Si estas opciones no se ajustan a tus necesidades, contáctanos al PBX: 2422-5555



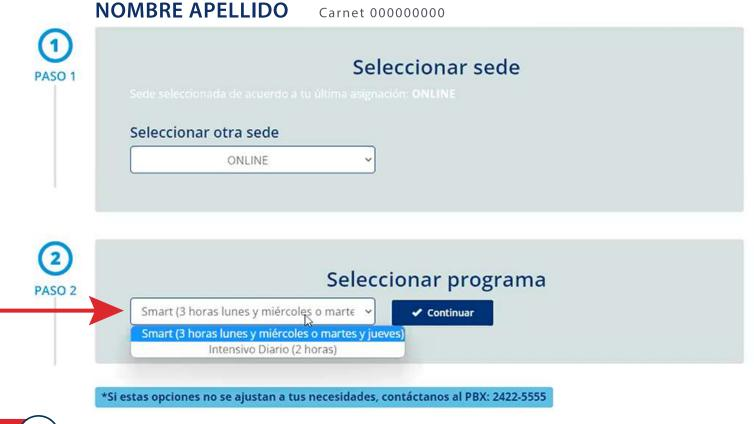








Selecciona el programa de tu preferencia.











(3) A continuación aparecerán las opciones para que te asignes según tu nivel. Selecciona el horario que desees y haz click en Asignar.



AND THE	
Horario	Lu-Ma-Mi-Ju-Vi de 07:00 a 09:00, 12:00 a 14:00, 19:00 a
21:00 Sec	cion: A
Jornada	enlínea
Ciclo	Bimestre/Trimestre
ONLINE	Intensivo Diario (2 horas)












O Lee detenidamente la normativa y haz click en Acepto la normativa para continuar.













© Selecciona tu plan de pago y haz click en Seleccionar.

Cursos - asignar

El usuario selecciona su forma de pago y termina el proceso.

Detalle del curso		
Sede	IGA ONLINE	
Ciclo	Bimestre/Trimestre	
Curso	Level Ejemplo	
Horario	Lu-Ma-Mi-Ju-Vi de 07:00 a 09:00, 12:00 a 14:00, 19:00 a 21:00 Seccion: A	
Sección y Salón	Sección A, Salón Virtual	
Plan	Plan Ejemplo enlínea	













Haz click en **Pagar** para completar el proceso.

Asignación de curso

Detalle del curso asignado:

Detalle del curso		
Sede	IGA ONLINE	
Ciclo	Bimestre/Trimestre	
Curso	Level Ejemplo	
Horario	Lu-Ma-Mi-Ju-Vi de 07:00 a 09:00, 12:00 a 14:00, 19:00 a 21:00 Seccion: A	
Sección y Salón	Sección A. Sal <mark>ó</mark> n Virtual	
Plan	Plan Ejemplo enlínea	

¡Felicidades! ha completado la asignación.

Para completar su inscripción debe realizar el pago correspondiente.

*También puedes pagar en electivo o con cheque en nuestras instalaciones.











Detalle de pago: haz click en **Efectuar Pagar** para completar el proceso.

Cursos - balance

Listado de pagos pendientes asociados al carnet seleccionado.

PRUEBAS MERCADEO				
Carnet	00000000			
Sede	ONLINE			
Descripción del Ciclo Académico	2022 - Prueba de Ubicación			
Descripción del Curso	Level Ejemplo			
Estado	APROBADO			

Concepto		Monto
Inscripción Cursos Adultos- Cuota: 1*	Obligatorio	Q. 250.00
Curso Intensivo en línea- Cuota: 1*	Obligatorio	Q. 1665.00
Total a pagar		Q 1915.00













Recibirás un correo confirmando el pago de tu servicio.

Asignacion Completa Recibidos ×



nombre de usuarlo



¡Hola!

El estudiante Nombre de usuario, con carné 00000000, ha sido asignado correctamente al curso Level 1B en la sede IGA PRESENCIAL.

Número de asignación: 000000

- . Ciclo: 2022 4th. Intensive Saturday Trimester
- . Horario: Sa de 07:00 a 13:00 Seccion: A
- · Sección: A
- Salón: Virtual
 Plan: Sabatino Intensivo Matutino

ilmportante!

Si tu asignación corresponde a una prueba de ubicación ingresa al siguiente link para poder realizarla en línea:

https://pruebadeubicacion.iga.edu

Usuario: 000000000

Contraseña primer ingreso:

Si tienes dudas o consultas sobre tu prueba de ubicación, puedes escribirnos al correo: soportemoodle@iga.edu

Para que tu prueba de ubicación funcione correctamente recuerda realizarla en el idioma original y no debes traducir la página al español.

A partir de la fecha de înscripción, tienes 5 días para realizar tu pago de lo contrario deberás re-iniciar el proceso de inscripción.

Saludos, IGA











Se realiza el pago correspondiente y ¡listo! Estás inscrito en tu curso.

¡BIENVENIDO!

WELCOME!



